

MANUALE REPERTORIO INCENTIVI

Cittadino

Aggiornato al 23/09/2019

Sommario

1.	Introduzione.....	3
2.	Accesso al sistema	3
2.1	Accesso area pubblica.....	4
2.2	Accesso area riservata	4
2.3	Homepage gestione repertorio incentivi.....	6
3.	Ricerca Incentivo	7
4.	Visualizzazione dettaglio scheda incentivo	12
4.1	Dati Generali	13
4.2	Fonti.....	15
4.3	Contratto	16
4.4	Destinatario.....	17
4.5	Datore di lavoro.....	19
4.6	Cumulabilità.....	20
4.7	Ammissibilità.....	21
4.8	Allegato	22
5.	Stampa scheda incentivo	23

1. Introduzione

Gli incentivi all'occupazione sono i benefici economici, normativi, o contributivi riconosciuti ai datori di lavoro per l'assunzione di specifiche categorie di persone.

In base all' art. 30 del decreto legislativo n. 150/2015 Anpal pubblica sul proprio sito istituzionale il Repertorio nazionale degli incentivi riconosciuti ai datori di lavoro in relazione alle assunzioni di specifiche categorie di lavoratori.

L'applicativo Repertorio Incentivi consente a cittadini, datori di lavoro ed operatori dei servizi per il lavoro di consultare a video le schede di incentivo all'assunzione, regionali e nazionali, pubblicate da Anpal e di stampare le schede di interesse in formato pdf.

La scheda presenta un quadro delle principali caratteristiche dell'incentivo all'assunzione, allo scopo di fornire una prima informativa sulle agevolazioni riconosciute ai datori di lavoro per le specifiche categorie di soggetti.

Per conoscere tutti i dettagli per l'accesso all'incentivo, si rimanda alla versione integrale delle fonti normative disponibili nel repertorio incentivi online.

Nei paragrafi seguenti sono descritte le funzioni disponibili al cittadino per ricercare, visualizzare e stampare le schede incentivo.

2. Accesso al sistema

La consultazione delle schede incentivo può essere effettuata sia in area pubblica, sia in area riservata fornendo le proprie credenziali di accesso.

2.1 Accesso area pubblica

Per consultare le schede incentivo in area pubblica il cittadino deve accedere al portale Anpal (<https://www.anpal.gov.it/>) ed utilizzare la voce “Repertorio Incentivi” che instraderà alla home page dell’applicativo.

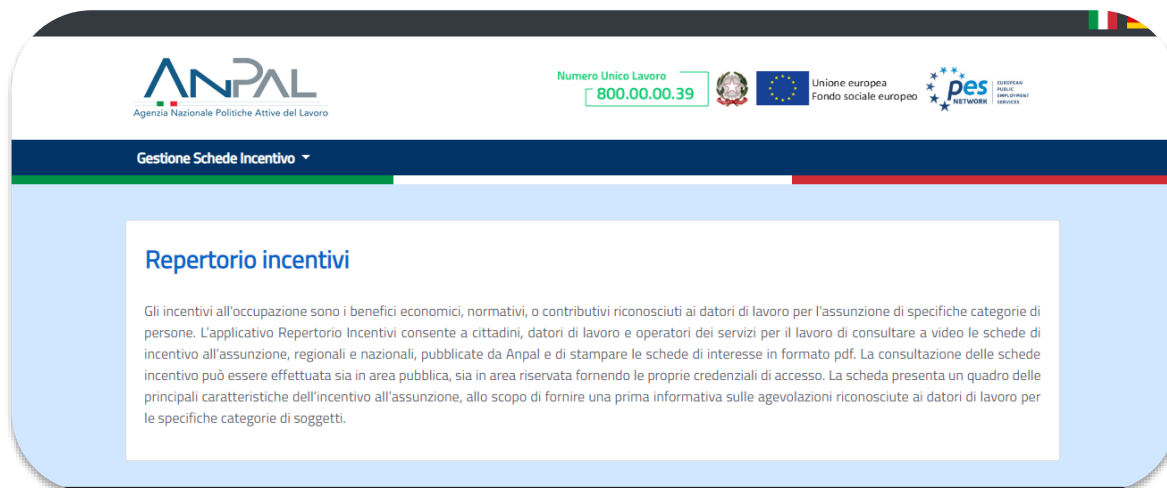


Figura 1 - Home page Repertorio Incentivi

Per accedere alla funzione di ricerca l’utente deve selezionare dalla voce di menu “Gestione schede incentivo” la sottovoce “Ricerca Cittadino”.

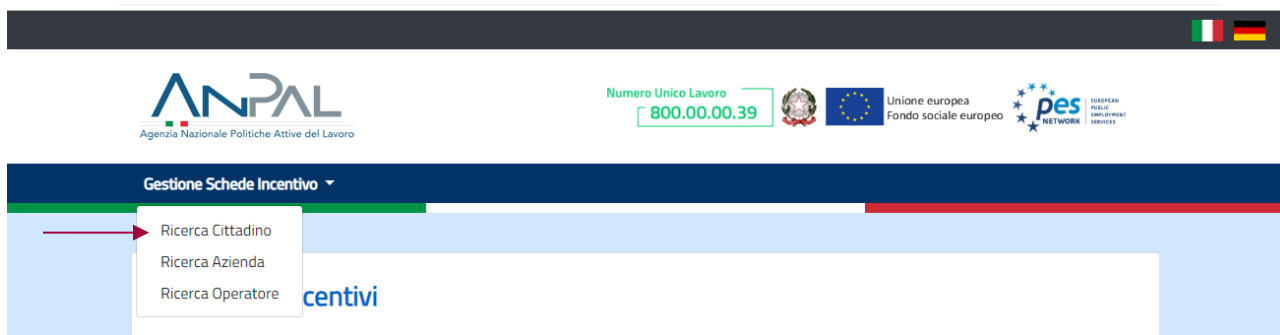


Figura 2 - Repertorio Incentivi-Ricerca Cittadino

2.2 Accesso area riservata

Per accedere all'applicativo Repertorio Incentivi l'utente deve accedere al portale Anpal "MyAnpal" e fornire le proprie credenziali di accesso.

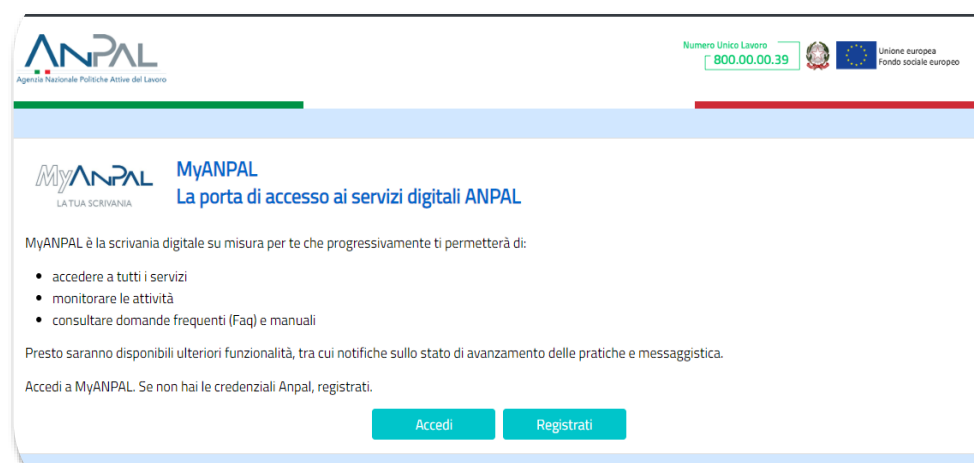


Figura 3 - Accesso al portale

Cliccando sul pulsante "Accedi" si viene indirizzati alla pagina di Login.

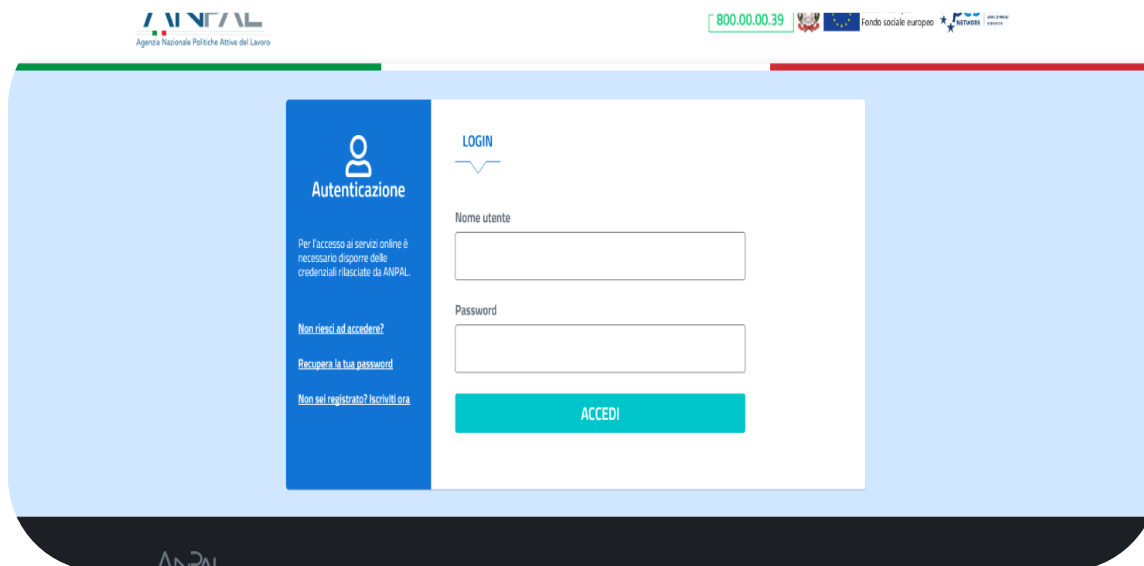


Figura 4 - Accesso al sistema

Una volta che l'utente è stato riconosciuto dal sistema viene mostrata la seguente schermata:

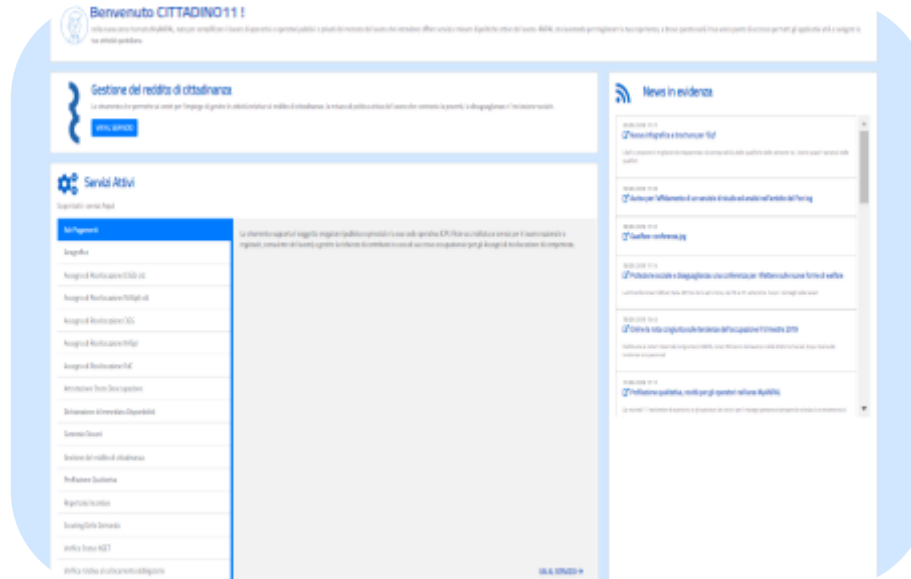


Figura 5 - Homepage MyAnpal

L'utente deve selezionare sulla home page del portale MyAnpal la voce "Repertorio Incentivi" e utilizzare il link "Vai al servizio" che instraderà alla home page dell'applicativo per il cittadino.

2.3 Homepage gestione repertorio incentivi

Una volta che l'utente è stato riconosciuto da sistema come "Cittadino", viene presentata la seguente Home Page, dove è fornita una breve descrizione delle finalità del Repertorio incentivi.

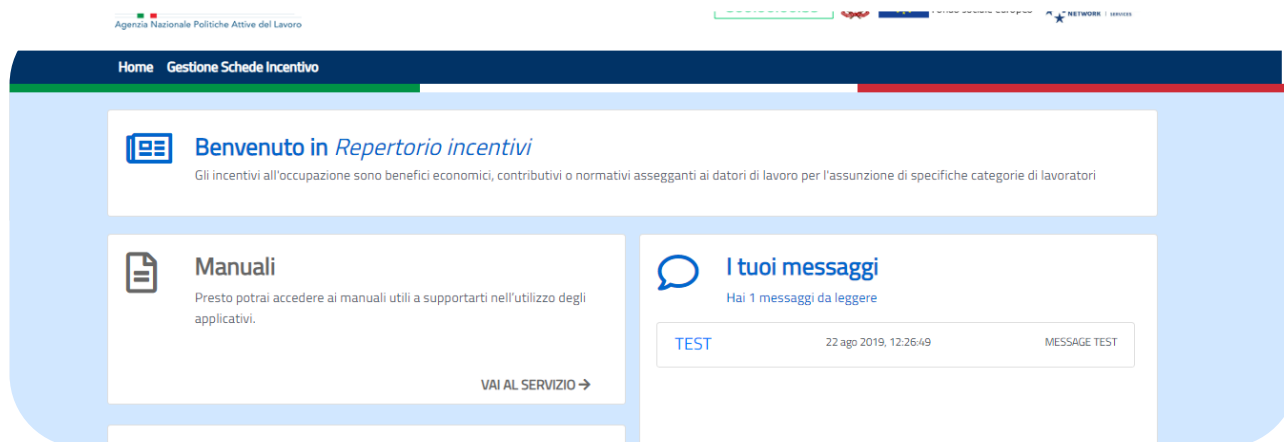


Figura 6 - Home page Repertorio incentivi

3. Ricerca Incentivo

Il cittadino può effettuare la ricerca degli incentivi di interesse utilizzando almeno uno dei filtri di ricerca previsti. Qualora desideri affinare la ricerca è possibile selezionare più filtri.

Repertorio incentivi all'assunzione - Cittadini

Info La scheda presenta un quadro delle principali caratteristiche dell'incentivo all'assunzione allo scopo di fornire una prima informativa sulle agevolazioni riconosciute ai datori di lavoro per le specifiche categorie di soggetti. Per conoscere tutti i dettagli per l'accesso all'incentivo, si rimanda alla versione integrale delle fonti normative disponibili nel repertorio incentivi online tra i campi dei risultati di ricerca

La ricerca può essere effettuata su una parola contenuta nel testo di descrizione dell'incentivo e indicando alcune caratteristiche del cittadino che cerca un incentivo che faciliti la sua assunzione. Infatti gli incentivi previsti dallo Stato o dalle Regioni sono finalizzati ad incentivare l'assunzione di lavoratori che hanno specifici requisiti anagrafici e di svantaggio e che sono disoccupati o sospesi dal lavoro e che beneficiano o meno di ammortizzatori sociali.

Descrizione Incentivo

Inserisci le parole chiave che vuoi cercare

Residenza (per ricercare gli incentivi rivolti a cittadini residenti nel territorio selezionato)

Ambito territoriale **Provincia** **Comune**

seleziona seleziona seleziona

Cittadinanza (Se Straniero)

Nazione

seleziona

Genere **Età** **Posizione professionale** **Condizione di svantaggio**

seleziona seleziona seleziona

NUOVA RICERCA
EFFETTUA RICERCA

Figura 7 - Ricerca Incentivi

I filtri di ricerca previsti sono:

Incentivo:





- Descrizione dell'incentivo, è possibile ricercare anche per una parola o comunque per alcuni caratteri contenuti nella descrizione.

Destinatario:


- Residenza: per ricercare gli incentivi rivolti a cittadini residenti nel territorio selezionato. L'ambito territoriale prevede la selezione di Regione, provincia, Comune; è possibile effettuare la ricerca anche solo per regione o provincia o comune.

Per agevolare la ricerca per provincia è necessario effettuare prima la selezione della regione cui appartiene la provincia desiderata, la lista delle province è così pre filtrata con le sole province appartenenti alla regione scelta.

Analogamente per rendere più fruibile la ricerca per comune, è necessario selezionare prima la regione e la provincia della quale fa parte il comune desiderato, la lista dei comuni sarà infatti pre filtrata con i soli comuni appartenenti alla regione e provincia scelte.

-  Cittadinanza, solo se straniero, si seleziona dalla lista la voce desiderata,
-  Genere (femminile, maschile),
-  Età, è possibile indicare un'età di riferimento, verranno esposti gli incentivi che prevedono come destinatari target cittadini con fasce di età che comprendono l'età indicata
-  Condizione di svantaggio, si seleziona dalla lista la voce desiderata, le condizioni di svantaggio previste sono:
 - detenuto ed ex detenuto,
 - donna vittima di tratta, sfruttamento e violenza,

- lavoratore molto svantaggiato,
- lavoratore svantaggiato,
- persona con disabilità iscritta nella lista,
- tossicodipendente.

 Posizione professionale, si seleziona dalla lista la voce desiderata. Le posizioni professionali previste sono:

- Apprendista,
- coadiuvante nell'azienda di un familiare
- disoccupato (o persona in cerca di occupazione),
- disoccupato (o persona in cerca di occupazione),
- disoccupato di lunga durata (> 12 mesi),
- imprenditore,
- inattivo,
- lavoratore in proprio,
- libero professionista,
- neet (not in employment, education, training),
- prestatore d'opera occasionale,
- socio di cooperativa,
- tirocinante

E' obbligatorio indicare almeno un criterio di ricerca, in caso contrario il sistema invia il seguente messaggio esplicativo: "Indicare almeno un criterio di ricerca".


Repertorio incentivi all'assunzione - Cittadini

Errore

Indicare almeno un criterio di ricerca

Nel caso di consultazione in area privata alcuni filtri di ricerca vengono preimpostati per l'utente che si è loggato in base ai dati anagrafici, se registrati nel sistema Anpal, per agevolare l'utente nella consultazione degli incentivi maggiormente rispondenti alle proprie caratteristiche.

I filtri di ricerca che possono essere preimpostati sono:

-  Residenza
-  Genere
-  Età

Per effettuare la ricerca è necessario utilizzare il pulsante

EFFETTUA RICERCA

Mentre per ripulire i filtri di ricerca impostati ed effettuare una nuova ricerca è necessario utilizzare il pulsante

NUOVA RICERCA

In funzione dei filtri di ricerca impostati il sistema verificherà le possibili corrispondenze tra le schede incentivo pubblicate presenti in base dati e visualizzerà l'elenco delle schede, ordinato in base all'ente erogatore dell'incentivo ("concesso da").








Numero scheda	Incentivo	Concesso Da	Posizione professionale	Tipologia di rapporto di lavoro Incentivato	Data Inizio	Data Fine	Consulta
400	Legge n.92/2012 Incentivi per l'assunzione con contratto a termine o a tempo indeterminato di donne prive di impiego regolarmente retribuito da almeno 24 mesi e di lavoratori over 50 disoccupati da oltre 12 mesi	<ul style="list-style-type: none"> PUBBLICA AMMINISTRAZIONE Ministero del Lavoro e delle Politiche Sociali 	<ul style="list-style-type: none"> Disoccupato Disoccupato di lunga durata (> 12 Mesi) 	<ul style="list-style-type: none"> Lavoro A Tempo Indeterminato Lavoro A Tempo Determinato Lavoro Interinale (O A Scopo Di Somministrazione) A Tempo Determinato 	01/01/2013		 
456	Legge n.92/2012 Incentivi per l'assunzione con contratto a termine o a tempo indeterminato di donne prive di impiego regolarmente retribuito da almeno 24 mesi e di lavoratori over 50 disoccupati da oltre 12 mesi	<ul style="list-style-type: none"> PUBBLICA AMMINISTRAZIONE Ministero del Lavoro e delle Politiche Sociali 	<ul style="list-style-type: none"> Disoccupato Disoccupato di lunga durata (> 12 Mesi) 	<ul style="list-style-type: none"> Lavoro A Tempo Indeterminato Lavoro A Tempo Determinato Lavoro Interinale (O A Scopo Di Somministrazione) A Tempo Determinato 	01/01/2013		 
403	Incentivi economici in favore di imprese che assumono a tempo determinato e indeterminato disoccupati e percettori di ammortizzatori sociali	<ul style="list-style-type: none"> LAZIO 	<ul style="list-style-type: none"> Disoccupato 	<ul style="list-style-type: none"> Lavoro A Tempo Indeterminato Apprendistato Professionalizzante Lavoro Interinale (O A Scopo Di Somministrazione) A Tempo Indeterminato Lavoro A Tempo Determinato Lavoro Interinale (O A Scopo Di Somministrazione) A Tempo Determinato 	15/05/2017	31/12/2019	 

Figura 8 - Elenco incentivi

Per ciascun incentivo sono riportate le seguenti informazioni:

Nome dato	Descrizione
Incentivo:	Descrizione dell'incentivo
Concesso da:	È riportato l'ente o gli enti che erogano l'incentivo
Posizione professionale:	Sono riportate le posizioni professionali previste dall'incentivo per i destinatari dell'incentivo
Tipologia di rapporto di lavoro	Sono riportate le tipologie di rapporti di lavoro incentivati
Data inizio validità:	Data di inizio validità dell'incentivo
Data fine validità:	Data di fine validità dell'incentivo
Consulta:	<p>Sono riportate le icone che consentono all'utente di visualizzare, stampare la scheda incentivo, oppure di accedere alla normativa allegata, in particolare:</p> <p> si utilizza per visualizzare il dettaglio della scheda incentivo</p> <p> si utilizza per scaricare la stampa della scheda incentivo in formato pdf</p> <p> si utilizza per visualizzare e scaricare gli allegati alla scheda, quali a titolo esemplificativo l'avviso dell'incentivo, la normativa di riferimento, ecc.</p>

Qualora non fossero presenti incentivi che soddisfino i criteri di ricerca impostati, il sistema invierà il seguente messaggio esplicativo: *“Non esistono incentivi per i criteri di ricerca indicati”*.

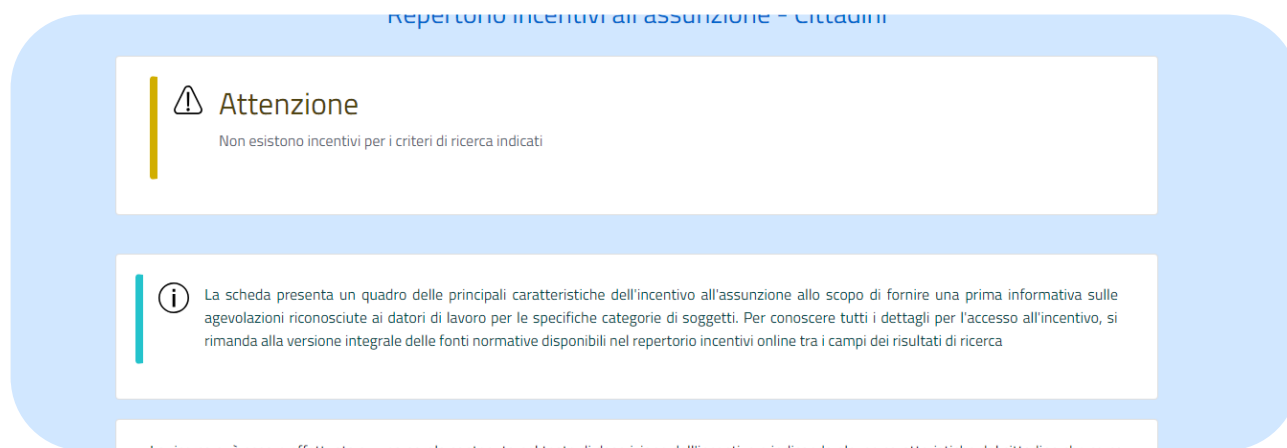






Figura 9 - messaggio

Per visualizzare il dettaglio di una scheda incentivo è necessario utilizzare l'icona  posta accanto a ciascuna riga dell'elenco incentivi, per la descrizione della funzione cfr. paragrafo 3 Visualizzazione dettaglio scheda.

Per stampare la scheda incentivo di interesse è necessario utilizzare l'icona  posta accanto a ciascuna riga dell'elenco incentivi, per il dettaglio della funzione cfr. paragrafo 4 Stampa scheda.


Per poter scaricare i documenti allegati alla scheda è necessario utilizzare l'icona  posta accanto a ciascuna riga dell'elenco incentivi.

4. Visualizzazione dettaglio scheda incentivo

Per visualizzare il dettaglio di una scheda incentivo, è necessario utilizzare l'icona  posta accanto a ciascuna scheda dell'elenco nella pagina di ricerca delle schede incentivo.

La scheda incentivo è articolata nelle seguenti sezioni:

-  Dati generali
-  Fonti
-  Contratto
-  Destinatario
-  Datore di lavoro
-  Cumulabilità
-  Ammissibilità
-  Allegati

Cliccando sull'icona  il sistema aprirà la pagina con la sezione Dati generali, per visualizzare le altre sezioni della scheda è necessario utilizzare i tab specifici, come indicato nella figura sottostante.

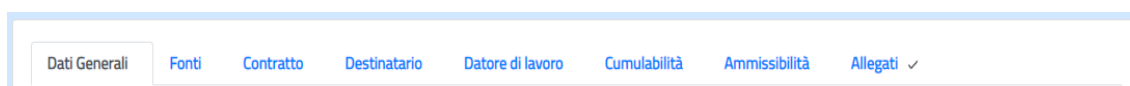


Figura 10 - Sezioni della scheda

4.1 Dati Generali

La sezione comprende le informazioni di carattere generale afferenti allo specifico incentivo all'assunzione, quali l'ente che eroga l'incentivo, il soggetto che promuove la misura di politica attiva, la tipologia di incentivo, la durata, le modalità di presentazione della domanda, ecc.

Dettaglio scheda

Dati Generali Fonti Contratto Destinatario Datore di lavoro Cumulabilità Ammissibilità Allegati

Ambito Territoriale
ITALIA

Descrizione Incentivo
"Incentivo Occupazione Mezzogiorno"
Incentivi per l'assunzione di giovani e disoccupati nel Mezzogiorno

Tipologia Incentivo
Incentivo Economico

Importo Incentivo
Minore o uguale a

Importo minimo

Importo massimo
8.060,00 €

Tipo Soggetto Promotore Soggetto Promotore

Figura 11 - Dati generali

La sezione comprende le informazioni riportate nella seguente tabella:

Nome dato	Descrizione
Ambito territoriale	È l'ambito territoriale dell'incentivo
Descrizione	Descrizione dell'incentivo
Tipo Ente erogatore	Regione, provincia o comune o altro ente erogatore
Tipo Soggetto promotore	Regione, provincia o comune o altro soggetto promotore
Soggetto promotore	Soggetto che promuove l'incentivo
Tipologia incentivo	È la tipologia di incentivazione: economica, contributiva, normativa
Importo dell'incentivo	È l'operatore di confronto tra due valori di importo dell'incentivo
Importo incentivo minimo	È l'estremo inferiore del range di valori che può assumere l'importo dell'incentivo
Importo incentivo massimo	È l'estremo superiore del range di valori che può assumere l'importo dell'incentivo, o nel caso di un unico valore è l'importo dell'incentivo
Data inizio validità	Data di inizio validità dell'incentivo
Data fine validità	Data di chiusura dell'intervento di politica attiva
Data scadenza partecipazione	Data ultima entro cui si può presentare domanda di partecipazione all'incentivo
Durata dell'incentivo	È la durata dell'incentivo
Mesi da	È l'estremo inferiore del range di valori per il numero di mesi di durata dell'incentivo, o nel caso

Nome dato	Descrizione
	di un unico valore è il numero di mesi di durata dell'incentivo
Mesi a	E' l'estremo superiore del range di valori per il numero di mesi di durata dell'incentivo
Modalità di presentazione domanda	modalità di partecipazione all'incentivo
Contatti	Sono riportati gli indirizzi di e-mail e/o i recapiti telefonici dei contatti per richiedere informazioni
Tipologia di fondo	È il tipo di fondo europeo o nazionale utilizzato per finanziare l'incentivo
Programma/progetto	E' il programma/progetto nel quale rientra l'incentivo

4.2 Fonti

La sezione comprende informazioni relative ai documenti pubblicati di attuazione dell'incentivo.



Dettaglio scheda

Dati Generali Fonti Contratto Destinatario Datore di lavoro Cumulabilità Ammissibilità Allegati

Tipologia fonte	Titolo Fonte	Data Pubblicazione	Numero Fonte
Decreto Dirigenziale	PROVINCIA DI LECCO SCHEMA DI BANDO - DOTE IMPRESA COLLOCAMENTO MIRATO PROVINCIA DI LECCO	06/04/2017	221
Decreto Dirigenziale	APPROVAZIONE SCHEMA DI BANDO DOTE IMPRESA COLLOCAMENTO MIRATO ANNUALITA' 2017-2018 E LIQUIDAZIONE ALLE PROVINCE DEL 10% DELLE RISORSE COMPLESSIVE	24/03/2018	3311

INDIETRO STAMPA

Figura 12 - Sezione fonti

La sezione comprende le informazioni riportate nella seguente tabella.

Nome dato	Descrizione
Titolo fonte	Titolo del documento di attuazione della misura di politica attiva
Tipologia fonte	Tipologia della fonte documentale (Disegno di legge, circolare, legge, ect.)
Data pubblicazione	Data di pubblicazione del documento
Numero fonte	Numero di riferimento del documento fonte

È possibile proseguire la visualizzazione delle altre sezioni della scheda utilizzando i tab posti nella sezione alta della schermata.

Premendo il pulsante

Indietro

si ritorna alla pagina di ricerca iniziale con l'elenco incentivi estratti dal sistema sulla base dell'ultima ricerca effettuata.

4.3 Contratto

La sezione comprende le informazioni relative alle tipologie di rapporti di lavoro incentivate dallo specifico incentivo, descrivendo per ciascun contratto le specificità in termini economici e/o normativi previsti dall'incentivo.

Tipologia di rapporto incentivato	Tipologia Orario Contrattuale	Durata in mesi	Mesi	Mesi	Specificità contrattuali
Lavoro A Tempo Indeterminato	QUALSIASI MODALITÀ				€ 12.000 per persone con disabilità appartenenti alla fascia d'aiuto 1 € 13.000 per persone con disabilità appartenenti alla fascia d'aiuto 2 € 14.500 per persone con disabilità appartenenti alla fascia d'aiuto 3 € 16.000 per persone con disabilità appartenenti alla fascia d'aiuto 4
Lavoro A Tempo Determinato	QUALSIASI MODALITÀ	Maggiore o uguale a	3		Massimali previsti per le assunzioni che non concorrono all'assolvimento degli obblighi di cui alla legge n. 68/99: -contratto a tempo determinato da 3 a 6 mesi € 2.500 per persone con disabilità appartenenti alla fascia d'aiuto 1 € 3.000 per persone con disabilità appartenenti alla fascia d'aiuto 2 € 3.500 per persone con disabilità appartenenti alla fascia d'aiuto 3 € 4.000 per persone con disabilità appartenenti alla fascia d'aiuto 4 -contratto a tempo determinato oltre 6 mesi e fino a 12 mesi € 4.500 per persone con disabilità appartenenti alla fascia d'aiuto 1 € 5.000 per persone con disabilità appartenenti alla fascia d'aiuto 2 € 6.000 per persone con disabilità appartenenti alla fascia d'aiuto 3 € 7.000 per persone con disabilità appartenenti alla fascia d'aiuto 4 -contratto a tempo determinato oltre 12 mesi € 9.500 per persone con disabilità appartenenti alla fascia d'aiuto 1 € 10.000 per persone con disabilità appartenenti alla fascia d'aiuto 2 € 11.000 per persone con disabilità appartenenti alla fascia d'aiuto 3 € 12.000 per persone con disabilità appartenenti alla fascia d'aiuto 4 Massimali previsti per le assunzioni che concorrono all'assolvimento degli obblighi di cui alla legge n. 68/99: -contratto a tempo determinato oltre 6 mesi e fino a 12 mesi € 4.500 per persone con disabilità appartenenti alla fascia d'aiuto 1 € 5.000 per persone con disabilità appartenenti alla fascia d'aiuto 2 € 6.000 per persone con disabilità appartenenti alla fascia d'aiuto 3 € 7.000 per persone con disabilità appartenenti alla fascia d'aiuto 4 -contratto a tempo determinato oltre 12 mesi € 9.500 per persone con disabilità appartenenti alla fascia d'aiuto 1 € 10.000 per persone con disabilità appartenenti alla fascia d'aiuto 2 € 11.000 per persone con disabilità appartenenti alla fascia d'aiuto 3 € 12.000 per persone con disabilità appartenenti alla fascia d'aiuto 4
Lavoro Interinale (O A Scopo Di Somministrazione) A Tempo Determinato	QUALSIASI MODALITÀ	Maggiore o uguale a	3		Massimali previsti per le assunzioni che non concorrono all'assolvimento degli obblighi di cui alla legge n. 68/99: -contratto somministrato da 3 a 6 mesi € 2.500 per persone con disabilità appartenenti alla fascia d'aiuto 1 € 3.000 per persone con disabilità appartenenti alla fascia d'aiuto 2 € 3.500 per persone con disabilità appartenenti alla fascia d'aiuto 3 € 4.000 per persone con disabilità appartenenti alla fascia d'aiuto 4 -contratto somministrato oltre 6 mesi e fino a 12 mesi € 4.500 per persone con disabilità appartenenti alla fascia d'aiuto 1 € 5.000 per persone con disabilità appartenenti alla fascia d'aiuto 2 € 6.000 per persone con disabilità appartenenti alla fascia d'aiuto 3 € 7.000 per persone con disabilità appartenenti alla fascia d'aiuto 4 -contratto somministrato oltre 12 mesi € 9.500 per persone con disabilità appartenenti alla fascia d'aiuto 1 € 10.000 per persone con disabilità appartenenti alla fascia d'aiuto 2 € 11.000 per persone con disabilità appartenenti alla fascia d'aiuto 3 € 12.000 per persone con disabilità appartenenti alla fascia d'aiuto 4 Massimali previsti per le assunzioni che concorrono all'assolvimento degli obblighi di cui alla legge n. 68/99: -contratto somministrato oltre 12 mesi € 9.500 per persone con disabilità appartenenti alla fascia d'aiuto 1 € 10.000 per persone con disabilità appartenenti alla fascia d'aiuto 2 € 11.000 per persone con disabilità appartenenti alla fascia d'aiuto 3 € 12.000 per persone con disabilità appartenenti alla fascia d'aiuto 4

Figura 13 - Sezione Contratto

La sezione comprende le informazioni riportate nella seguente tabella:

Nome dato	Descrizione
Tipologia di rapporto di lavoro	tipologia di rapporto di lavoro incentivato (es. contratto a tempo indeterminato, contratto a tempo determinato, ecc.)
Tipologia di orario contrattuale	Tipologia di orario prevista dalla tipologia di contratto (es. full time, part time, ecc)
Durata in mesi	Durata del rapporto di lavoro: operatore di confronto tra due valori (>, <, =, ecc)
Mesi – (primo campo)	Estremo inferiore del numero mesi
Mesi – (secondo campo)	Estremo superiore del numero mesi

E' possibile proseguire la visualizzazione delle altre sezioni della scheda utilizzando i tab posti nella sezione alta della schermata.

Premendo il pulsante

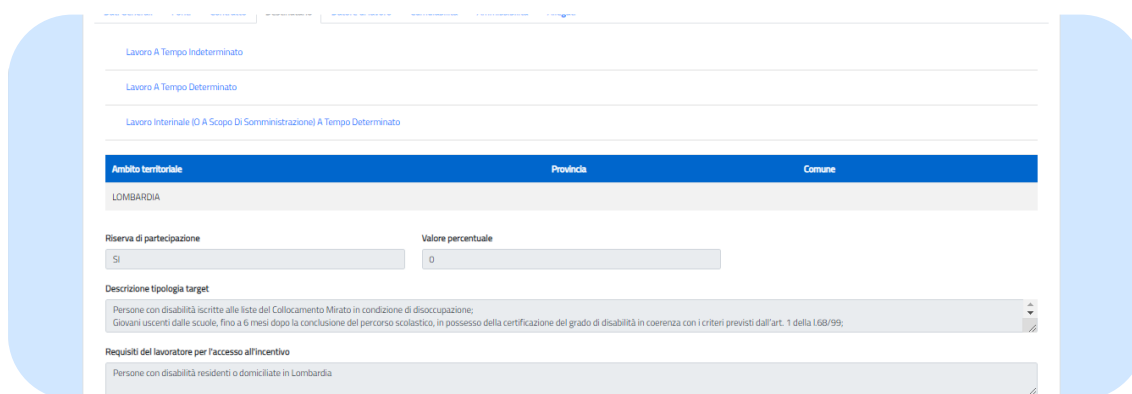
Indietro

si ritorna alla pagina di ricerca iniziale con l'elenco incentivi estratti dal sistema sulla base dell'ultima ricerca effettuata

4.4 Destinatario

Nella sezione sono descritti i requisiti che devono possedere i destinatari dell'incentivo, in quale ambito territoriale deve risiedere, se è prevista una riserva di partecipazione ed in caso affermativo in quale percentuale o entità.

Per ciascun rapporto di lavoro incentivato sono inoltre specificate le categorie target che potrebbero essere assunte.



**Figura 14 - Sezione
Destinatario**

La sezione comprende le informazioni riportate nella seguente tabella:

Nome dato	Descrizione
Tipologia di rapporto di lavoro	Descrizione della tipologia di rapporto di lavoro
Variabile target	Sono le variabili target previste per i destinatari dell'incentivo per quel rapporto di lavoro (posizione professionale, condizione di svantaggio, titolo di studio, ecc)
Categoria target	Sono i possibili valori (categorie) che può assumere una variabile target
Età min	Età minima prevista per accedere all'incentivo
Età max	Età massima prevista per accedere all'incentivo
Riserva di partecipazione	Indica se è prevista una riserva per la partecipazione all'incentivo
Valore	Indica il valore in percentuale o assoluto della riserva di partecipazione
Descrizione tipologia target	E' la descrizione del target previsto per i destinatari dell'incentivo
Requisiti per l'accesso all'incentivo	Sono i requisiti necessari per accedere all'incentivo

È possibile proseguire la visualizzazione delle altre sezioni della scheda utilizzando i tab posti nella sezione alta della schermata. Premendo il pulsante:

Indietro

si ritorna alla pagina di ricerca iniziale con l'elenco incentivi estratti dal sistema sulla base dell'ultima ricerca effettuata.

4.5 Datore di lavoro

Nella sezione sono riportate le caratteristiche che devono possedere i datori di lavoro, beneficiari dell'incentivo: se l'incentivo è rivolto a datori privati oppure pubblici, a quali settori di attività devono appartenere (agricoltura, industria, ecc.), in quale ambito territoriale devono operare. Sono inoltre specificati i rapporti di lavoro che sono esclusi dall'incentivo.

Tipologia Datore di lavoro di I° livello	Tipologia Datore di lavoro di II° livello
Datore di lavoro privato	
Attività Economica	
TUTTI I SETTORI DI ATTIVITA' ECONOMICA	
Tipologie di Rapporto di lavoro escluse	
Lavoro intermittente	
Lavoro A Progetto / Collaborazione Coordinata E Continuativa	
Lavoro Occasionale	
Lavoro O Attività Socialmente Utile (Lsu - Asu)	
Lavoro Autonomo Nello Spettacolo	
Associazione In Partecipazione	
Contratto Di Agenzia	

Figura 15 Sezione Datore di lavoro

La sezione comprende le informazioni riportate nella seguente tabella:

Nome dato	Descrizione
Tipologia datore di lavoro I° livello	Descrizione della tipologia di datore di lavoro I° livello (datore privato, datore pubblico)
Tipologia datore di lavoro II° livello	Descrizione della tipologia di datore di lavoro II° livello
Settore di attività	Sono i settori di attività economica (terziario, agricoltura, industria, ecc)
Tipologie di rapporti di lavoro esclusi	Sono i rapporti di lavoro non previsti dall'incentivo
Ambito territoriale - Regione	E' la regione della sede operativa del datore di lavoro

Nome dato	Descrizione
Ambito territoriale - Provincia	E' la provincia della sede operativa del datore di lavoro
Ambito territoriale - Comune	E' il comune della sede operativa del datore di lavoro

4.6 Cumulabilità

Nella sezione vengono riportate le informazioni relative alla possibilità di cumulare con altre tipologie di agevolazioni, oppure le condizioni di non cumulabilità.



Figura 16 - Sezione Cumulabilità

È possibile proseguire la visualizzazione delle altre sezioni della scheda utilizzando i tab posti nella sezione alta della schermata. Premendo il pulsante

Indietro

si ritorna alla pagina di ricerca iniziale con l'elenco incentivi estratti dal sistema sulla base dell'ultima ricerca effettuata.

4.7 Ammissibilità

Nella sezione sono esplicitate le normative previste per la conformità agli aiuti di stato, applicate dalla misura di politica attiva.

Le condizioni di ammissibilità previste alla data di stesura del presente documento sono:

- non soggetto alla regola del “de minimis” in quanto rientrante tra gli aiuti per l’assunzione di lavoratori svantaggiati, ai sensi dei regolamenti comunitari in vigore,
- l’agevolazione è soggetta alla regola del “de minimis” ai sensi dei regolamenti comunitari in vigore,
- l’agevolazione è soggetta alla regola del “de minimis”, lo sfioramento è consentito esclusivamente qualora l’assunzione comporti un incremento occupazionale netto e nei limiti dell’intensità dell’aiuto conformemente a quanto previsto dall’articolo 32 del regolamento (ue) n. 651/2014 del 17 giugno 2014.



Figura 17 - Sezione Ammissibilità

È possibile proseguire la visualizzazione delle altre sezioni della scheda utilizzando i tab posti nella sezione alta della schermata. Premendo il pulsante



si ritorna alla pagina di ricerca iniziale con l'elenco incentivi estratti dal sistema sulla base dell'ultima ricerca effettuata.

4.8 Allegato

Nella sezione sono riportate le fonti documentali che regolamentano l'attuazione della misura di politica attiva e che è possibile scaricare e stampare.

Per scaricare il documento desiderato è necessario utilizzare l'icona 

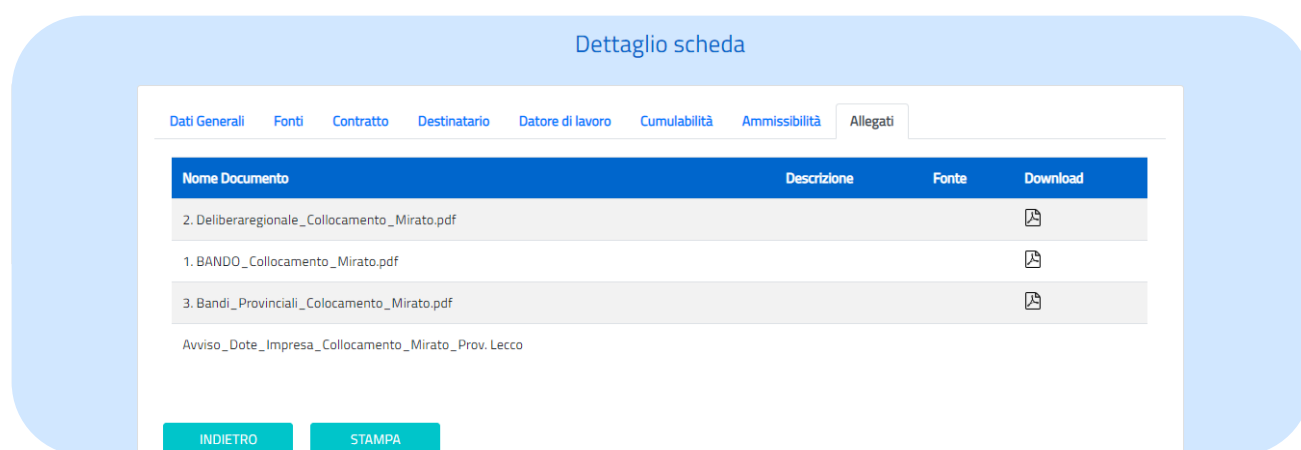


Figura 18 - Sezione Allegati

La sezione comprende le informazioni riportate nella seguente tabella:

Nome dato	Descrizione
Nome documento	E' il nome del file allegato
Descrizione	Descrizione del documento che allegato
Fonte	E' la fonte documentale al quale fa riferimento il documento allegato
Consultabile (in area pubblica/privata)	Flag che indica se il documento che si desidera allegare può essere consultato in area pubblica/privata

È possibile visualizzare le altre sezioni della scheda utilizzando i tab posti nella sezione alta della schermata. Premendo il pulsante


Indietro


si ritorna alla pagina di ricerca iniziale con l'elenco incentivi estratti dal sistema sulla base dell'ultima ricerca effettuata.

5. Stampa scheda incentivo

La scheda incentivo può essere stampata in formato pdf, sia utilizzando il pulsante

STAMPA

presente in tutte le pagine della scheda incentivo, sia dalla pagina che prospetta l'elenco delle schede, utilizzando l'icona  posta accanto a ciascuna riga dell'elenco incentivi.

 Scheda_394.pdf

Le stampe delle schede incentivo in stato di "pubblicata" saranno archiviate nel repository documentale.

Descrizione Incentivo:
 Incentivi economici diretti a favorire l'occupazione a tempo indeterminato

Dati Generali:
Tipologia Incentivo All'assunzione: Incentivo Economico
Ente erogatore: ABRUZZO
Soggetto promotore: ABRUZZO
Importo dell'incentivo: Compreso tra (estremi inclusi) **minimo:**8.000.00
massimo: \$10.000.00

Scadenza Incentivo e modalità di partecipazione:
Data inizio validità: 21/11/2018 **Data fine validità:** 21/11/2018
Data scadenza partecipazione: 01/04/2019

Modalità di presentazione domanda:
app.regione.abruzzo.it/avvisipubblici/

Ulteriori informazioni di dettaglio:

Tipologia di Fondo
 Por - Fse 2014-2020

Destinatario
Descrizione tipologia target :
 Uomini disoccupati tra i 18 e i 49 anni, uomini disoccupati over 50, donne disoccupate maggiori di 18 anni, residenti in un comune della regione Abruzzo.
Riserva di partecipazione : NO valore 0

Ambito territoriale:

Regione	Provincia	Comune

Figura 19 Esempio di stampa